

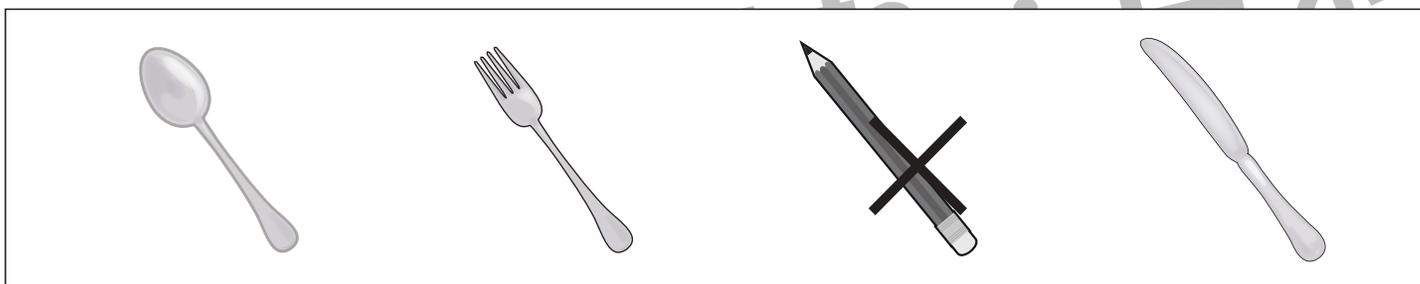
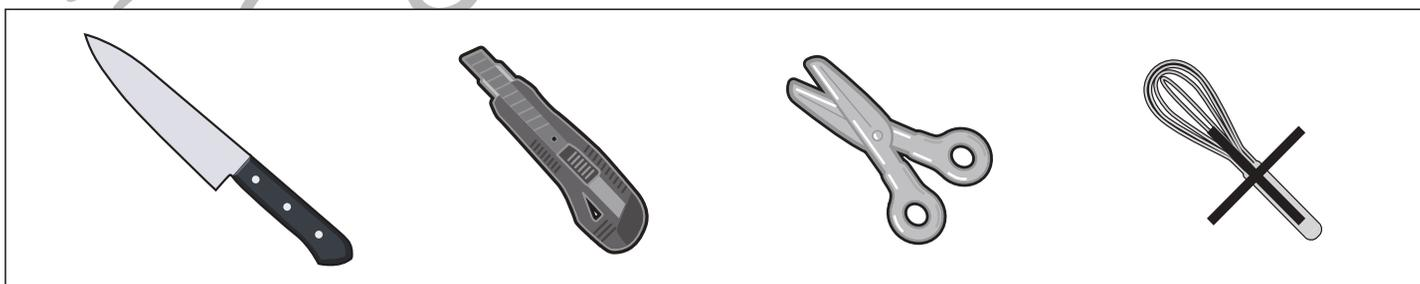

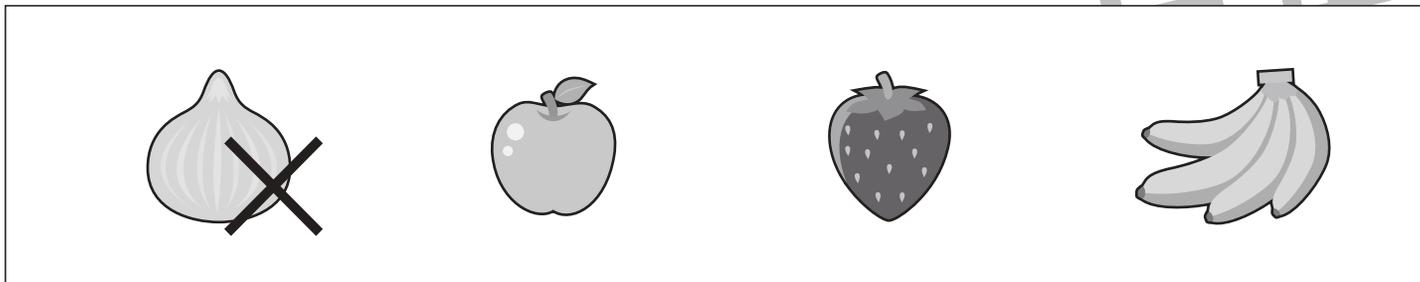


おうちで、やろう。

Study at home. 小学校受験の家庭学習教材

常識：仲間外れ5

四角の中にはいろいろなものが入っています。4つの中から仲間外れのものを1つ見つけて×をつけます。
また、どうして仲間外れなのか理由もお話してみましよう。



※1. このプリントは、しながわ・目黒こどもスクールのウェブサイトからダウンロードできます。無断複写・引用はご遠慮ください。
※2. このプリントを活用したオンライン授業のスケジュールは、しながわ・目黒こどもスクールのウェブサイトでご確認ください。





おうちで、やろう。

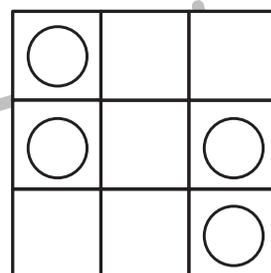

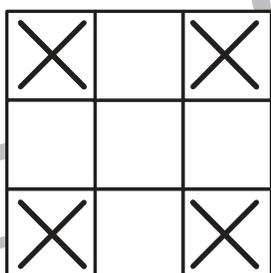
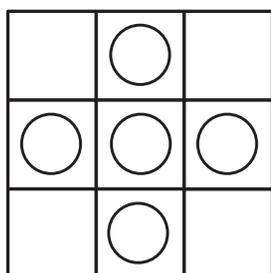
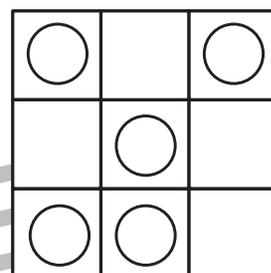

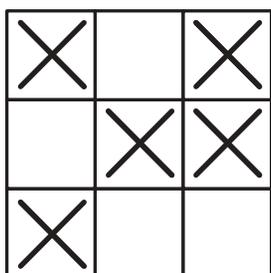
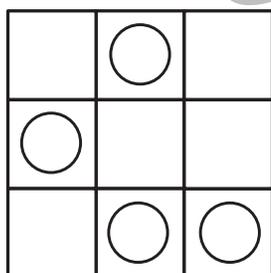
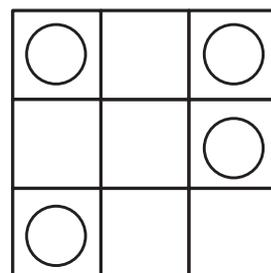

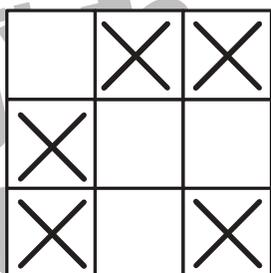
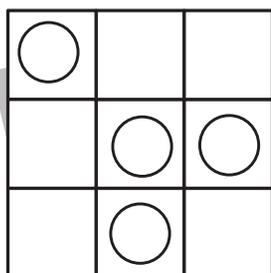
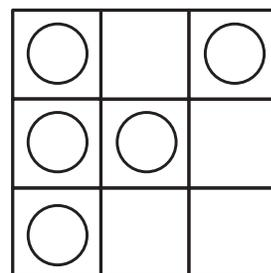

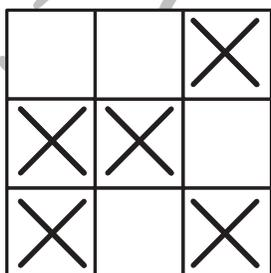
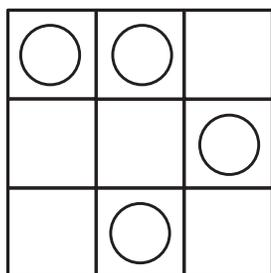
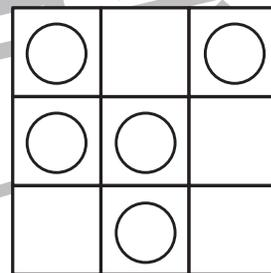

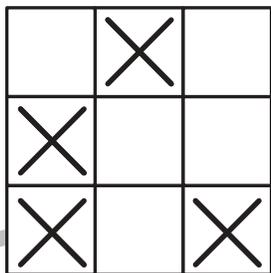
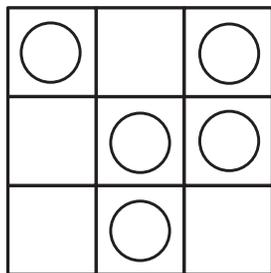
Study at home. 小学校受験の家庭学習教材

図形：条件模写 1

下に描いている約束通りにマスの中に記号をかきます。

①左の四角がお手本です。お手本で○がないマスに×をかきます。×をかくのは右の四角のマスです。

②左の四角がお手本です。お手本で●がないマスに○をかきます。○をかくのは右の四角のマスです。



※1. このプリントは、しながわ・目黒こどもスクールのウェブサイトでダウンロードができます。無断複写・引用はご遠慮ください。

※2. このプリントを活用したオンライン授業のスケジュールは、しながわ・目黒こどもスクールのウェブサイトでご確認ください。

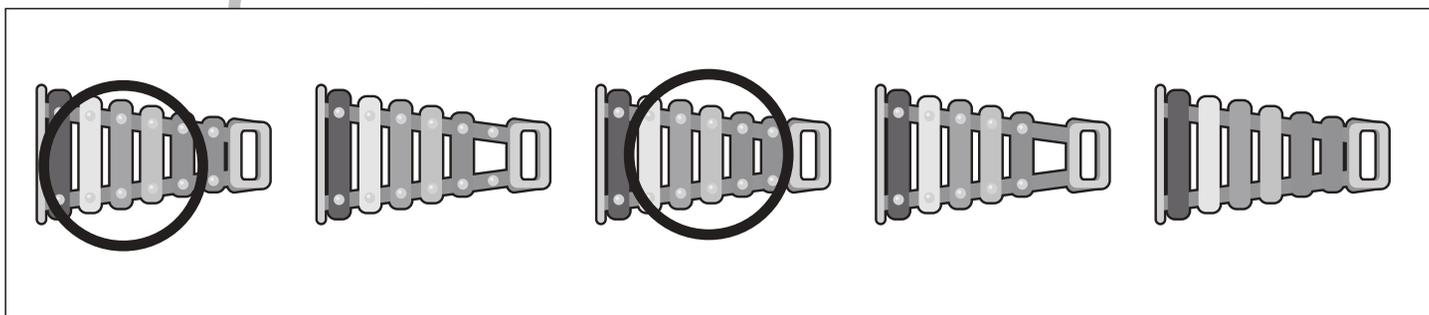





おうちで、やろう。

Study at home. 小学校受験の家庭学習教材

図形：同図形 1

四角の中の5つの絵のうち同じ絵を2つ見つけて○をつけます。



※1. このプリントは、しながわ・目黒こどもスクールのウェブサイトからダウンロードできます。無断複写・引用はご遠慮ください。
※2. このプリントを活用したオンライン授業のスケジュールは、しながわ・目黒こどもスクールのウェブサイトでご確認ください。



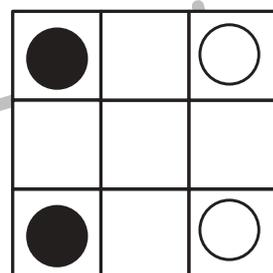

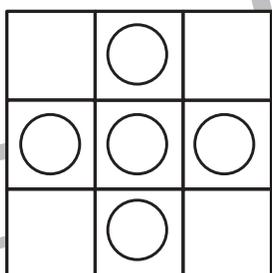
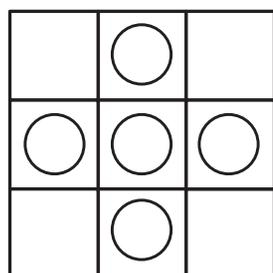
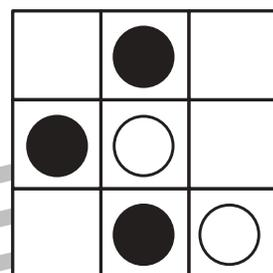
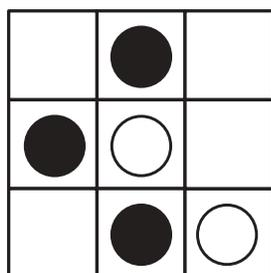
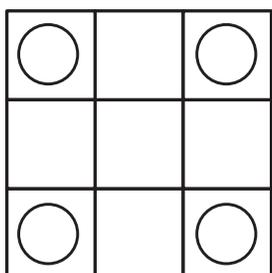
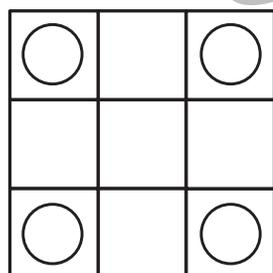
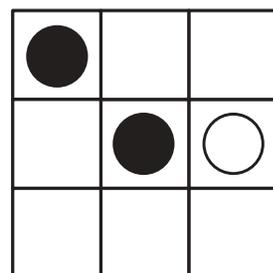
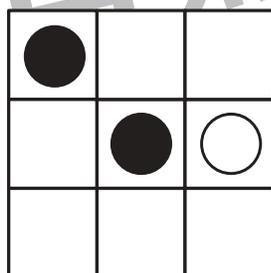
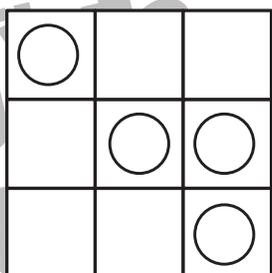
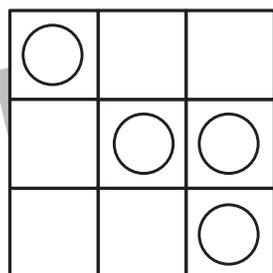
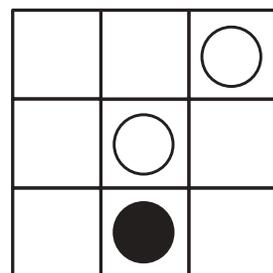
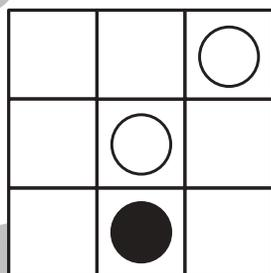
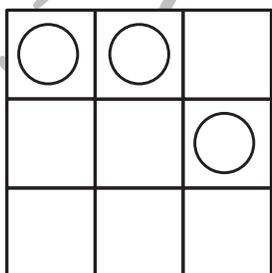
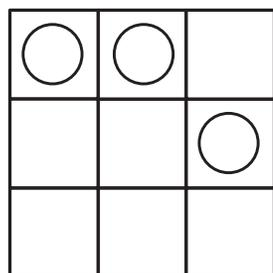
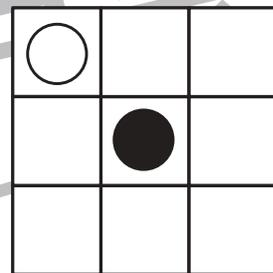
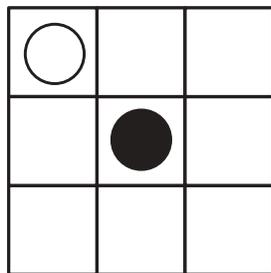
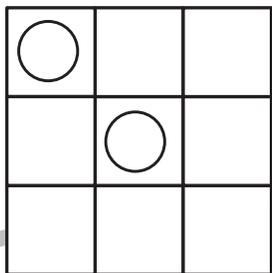
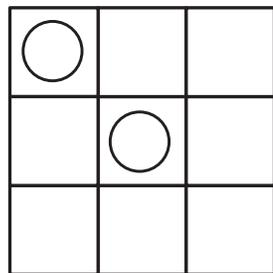


おうちで、やろう。

Study at home. 小学校受験の家庭学習教材

図形：模写1

左の四角がお手本です。お手本の中の○と●を右のマスと同じ場所にかきます。



※1. このプリントは、しながわ・目黒こどもスクールのウェブサイトでダウンロードができます。無断複写・引用はご遠慮ください。
※2. このプリントを活用したオンライン授業のスケジュールは、しながわ・目黒こどもスクールのウェブサイトでご確認ください。



おうちで、やろう。

Study at home. 小学校受験の家庭学習教材

推理：じゃんけん 1

矢印の左にいるお友だちが矢印の右にいるお友だちと順番にじゃんけんをしていきます。このとき、勝つのは何回ですか。勝った回数だけ右の四角の○をかきます。お友だちが出す手はそれぞれ上の吹き出しの中の手です。

					<input type="text" value="○×1"/>
	→				

					<input type="text" value="○×2"/>
	→				

					<input type="text" value="○×2"/>
	→				

						<input type="text" value="○×3"/>
	→					

						<input type="text" value="○×3"/>
	→					

※1. このプリントは、しながわ・目黒こどもスクールのウェブサイトからダウンロードできます。無断複写・引用はご遠慮ください。

※2. このプリントを活用したオンライン授業のスケジュールは、しながわ・目黒こどもスクールのウェブサイトでご確認ください。



おうちで、やろう。

Study at home. 小学校受験の家庭学習教材

推理：じゃんけん2

矢印の左にいるお友だちが矢印の右にいるお友だちと順番にじゃんけんをしていきます。このとき、負けるのは何回ですか。負けた回数だけ右の四角の○をかきます。お友だちが出す手はそれぞれ上の吹き出しの中の手です。

						<input type="text" value="○×1"/>
--	--	--	--	--	--	----------------------------------

		<input type="text" value="○×2"/>
--	--	----------------------------------

		<input type="text" value="○×3"/>
--	--	----------------------------------

		<input type="text" value="○×3"/>
--	--	----------------------------------

		<input type="text" value="○×2"/>
--	--	----------------------------------

※1. このプリントは、しながわ・目黒こどもスクールのウェブサイトでダウンロードができます。無断複写・引用はご遠慮ください。
 ※2. このプリントを活用したオンライン授業のスケジュールは、しながわ・目黒こどもスクールのウェブサイトでご確認ください。



おうちで、やろう。

Study at home. 小学校受験の家庭学習教材

推理：じゃんけん3

矢印の左にいるお友だちが矢印の右にいるお友だちと順番にじゃんけんをしていきます。このとき、負けないのは何回ですか。負けない回数だけ右の四角の○をかきます。お友だちが出す手はそれぞれ上の吹き出しの中の手です。

					$\bigcirc \times 2$

					$\bigcirc \times 1$

						$\bigcirc \times 3$

							$\bigcirc \times 5$

								$\bigcirc \times 3$

※1. このプリントは、しながわ・目黒こどもスクールのウェブサイトからダウンロードできます。無断複写・引用はご遠慮ください。
 ※2. このプリントを活用したオンライン授業のスケジュールは、しながわ・目黒こどもスクールのウェブサイトでご確認ください。



おうちで、やろう。

Study at home. 小学校受験の家庭学習教材

推理：じゃんけん4

矢印の左にいるお友だちが矢印の右にいるお友だちと順番にじゃんけんをしていきます。このとき、勝てないのは何回ですか。勝てない回数だけ右の四角の○をかきます。お友だちが出す手はそれぞれ上の吹き出しの中の手です。

				○×2
	→			

						○×4
	→					

							○×4
	→						

							○×3
	→						

								○×5
	→							

※1. このプリントは、しながわ・目黒こどもスクールのウェブサイトからダウンロードできます。無断複写・引用はご遠慮ください。
 ※2. このプリントを活用したオンライン授業のスケジュールは、しながわ・目黒こどもスクールのウェブサイトでご確認ください。



おうちで、やろう。

Study at home. 小学校受験の家庭学習教材

数量：セットの数 1

左の四角の中はお手本です。このお団子のセットはいくつできるかを考えて、下の四角に○をつけますその数だけ○をつけます。

	$\bigcirc \times 3$

	$\bigcirc \times 4$

	$\bigcirc \times 4$

	$\bigcirc \times 3$

※1. このプリントは、しながわ・目黒こどもスクールのウェブサイトでダウンロードができます。無断複写・引用はご遠慮ください。
 ※2. このプリントを活用したオンライン授業のスケジュールは、しながわ・目黒こどもスクールのウェブサイトでご確認ください。



おうちで、やろう。

Study at home. 小学校受験の家庭学習教材

数量：セットの数2

左の四角の中はお手本です。このお寿司のセットはいくつできるかを考えて、下の四角に○をつけますその数だけ○をつけます。

$\bigcirc \times 3$	

$\bigcirc \times 5$	

$\bigcirc \times 3$	

$\bigcirc \times 4$	

※1. このプリントは、しながわ・目黒こどもスクールのウェブサイトでダウンロードができます。無断複写・引用はご遠慮ください。
 ※2. このプリントを活用したオンライン授業のスケジュールは、しながわ・目黒こどもスクールのウェブサイトでご確認ください。