

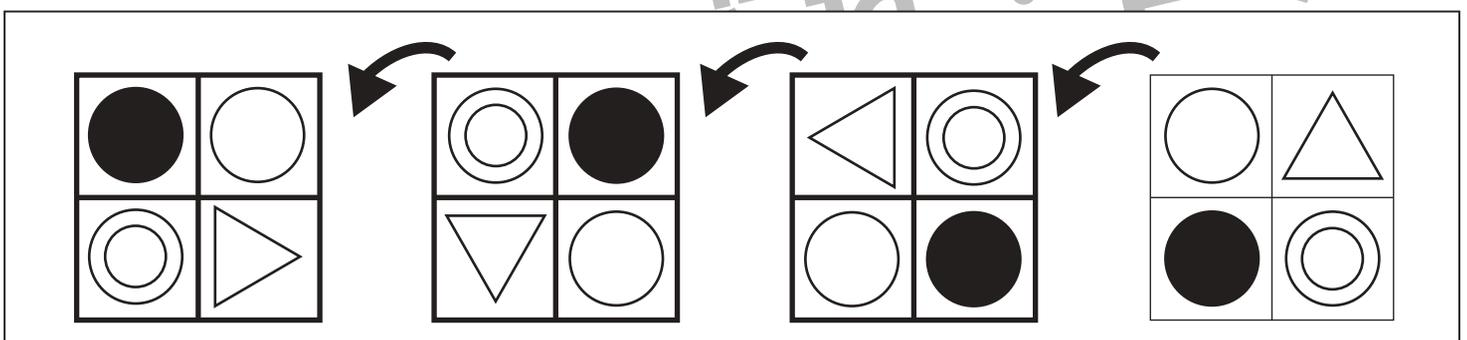
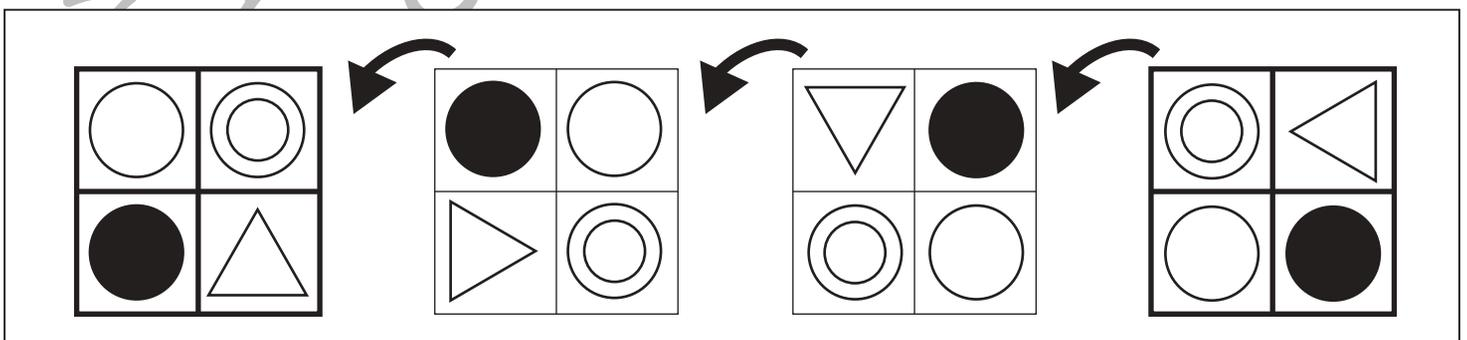
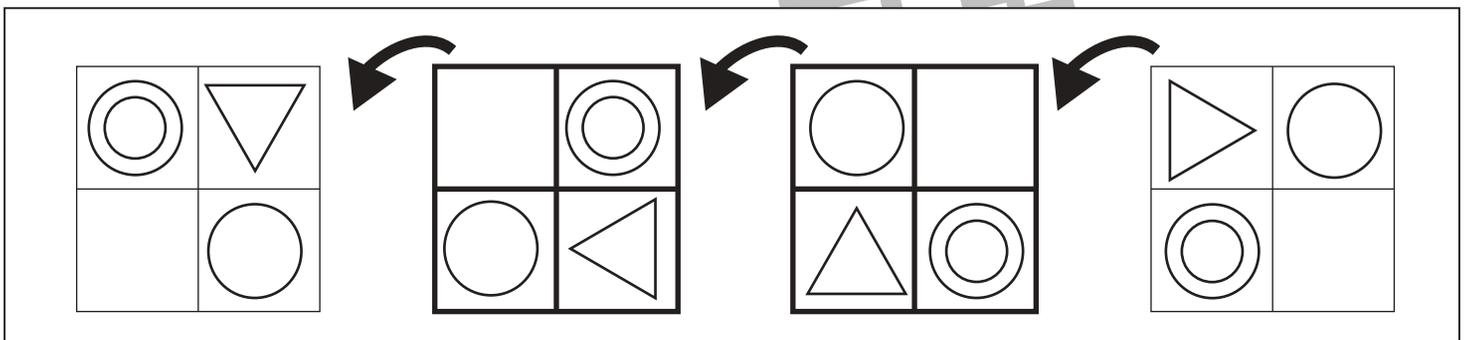
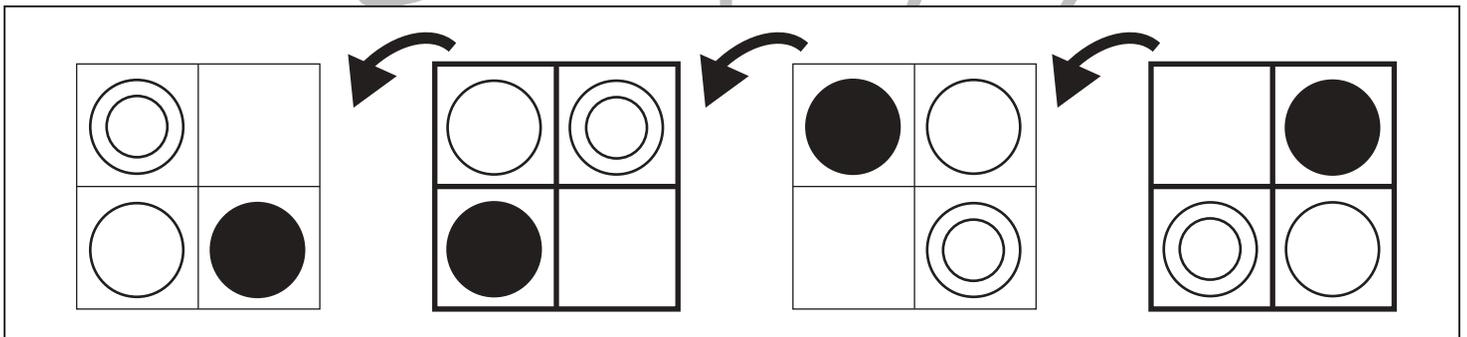
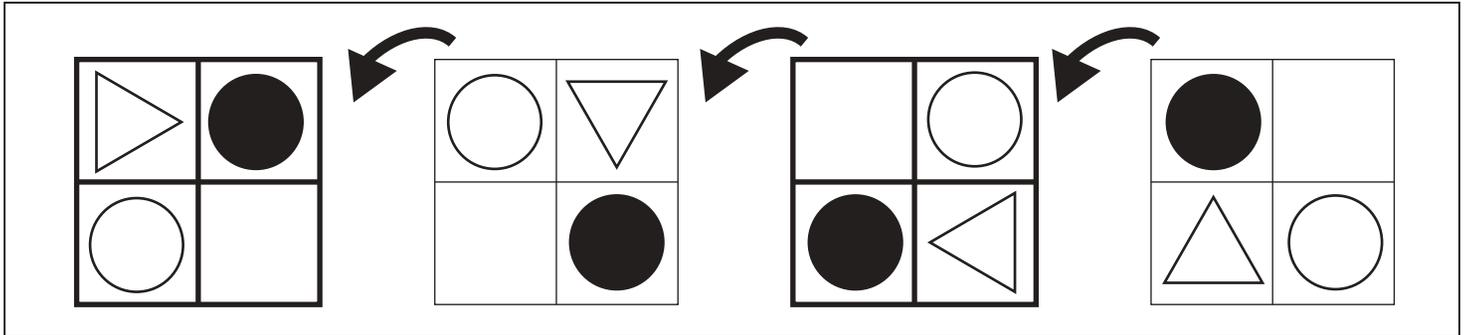


# おうちで、やろう。

Study at home. 小学校受験の家庭学習教材

図形：回転 80

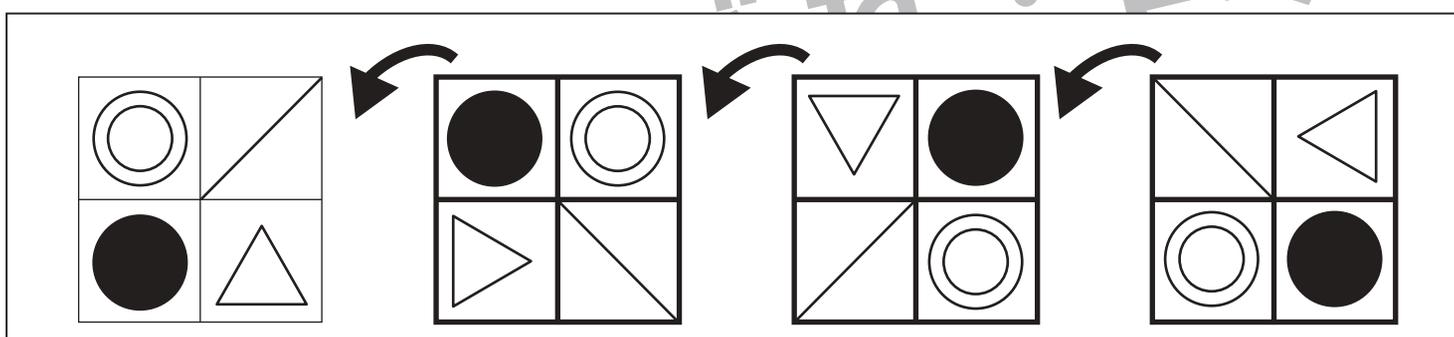
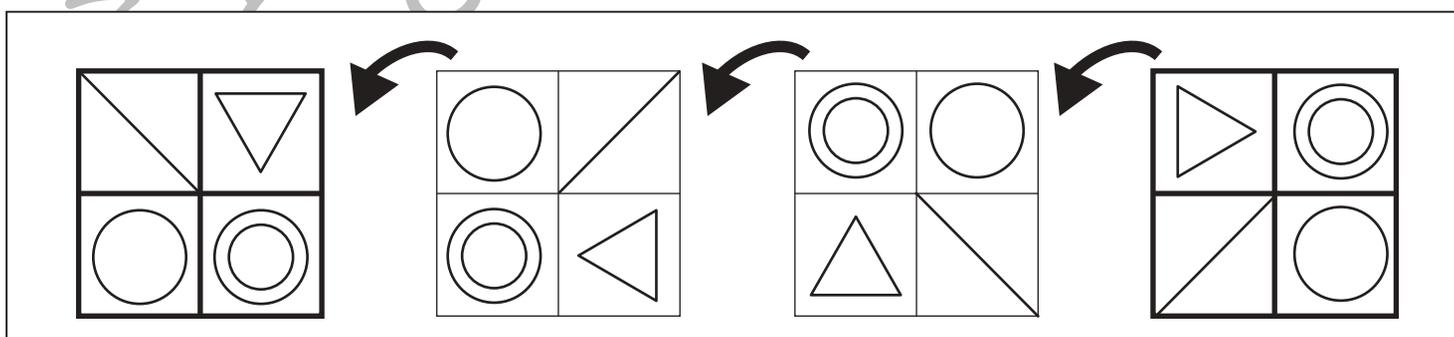
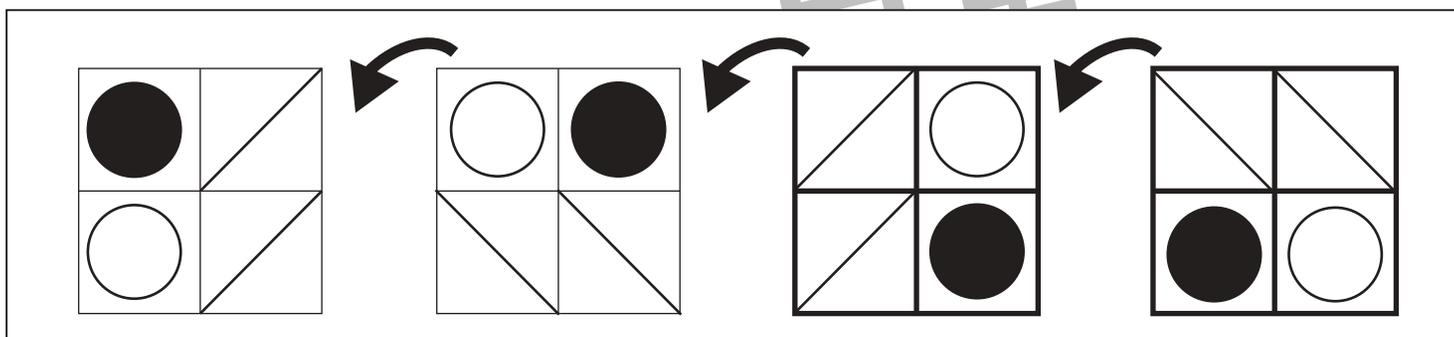
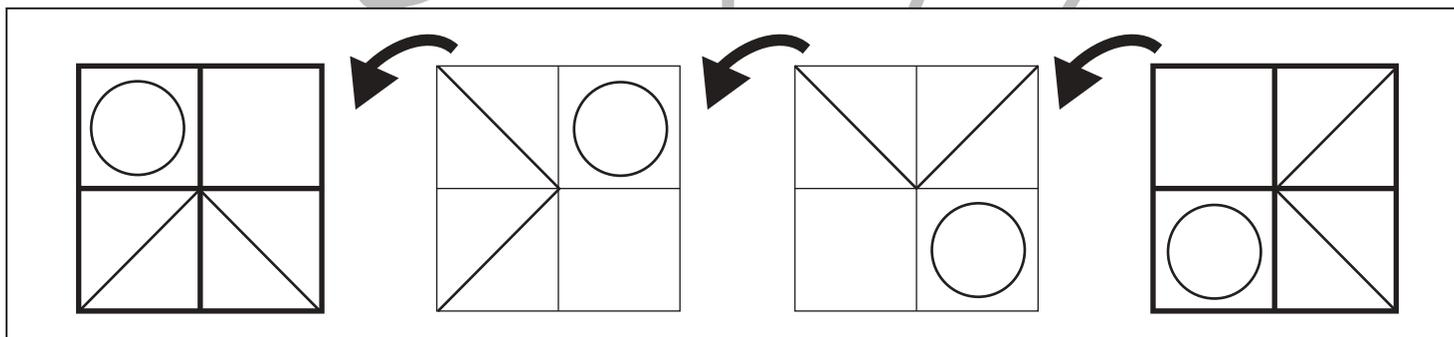
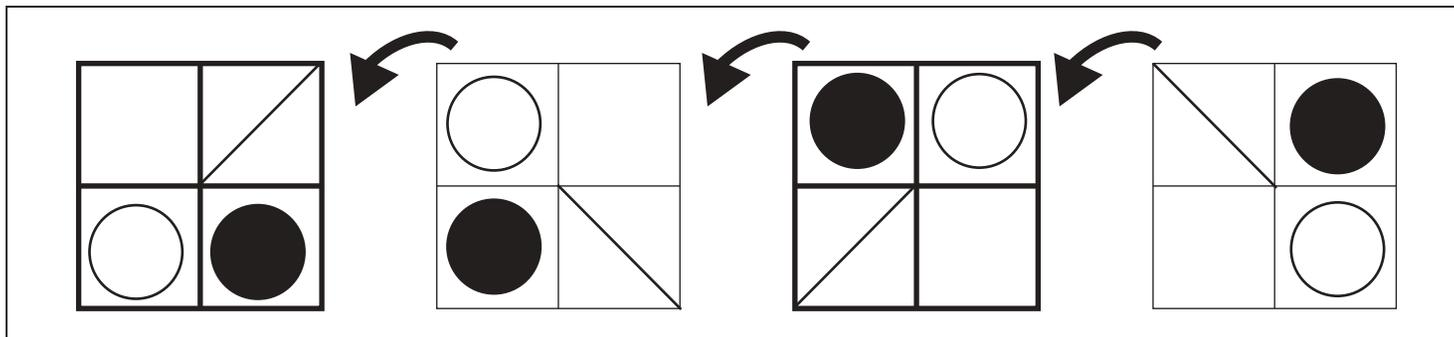
四角を矢印の方向へ倒したときの様子が順番に並んでいます。空いている四角の見え方を考えてかきます。



※1. このプリントは、しながわ・目黒こどもスクールのウェブサイトでダウンロードができます。無断複写・引用はご遠慮ください。  
 ※2. このプリントを活用したオンライン授業のスケジュールは、しながわ・目黒こどもスクールのウェブサイトでご確認ください。



四角を矢印の方向へ倒したときの様子が順番に並んでいます。空いている四角の見え方を考えてかきます。



※1. このプリントは、しながわ・目黒こどもスクールのウェブサイトからダウンロードできます。無断複写・引用はご遠慮ください。  
 ※2. このプリントを活用したオンライン授業のスケジュールは、しながわ・目黒こどもスクールのウェブサイトでご確認ください。



# おうちで、よろう。

Study at home. 小学校受験の家庭学習教材

## 図形：折り重ね 66

真ん中の線で折った形を一番右のように☆と○の順番で繋げた時、どのように見えるかを考えて○をかきます。

	+		=	
	+		=	
	+		=	

※1. このプリントは、しながわ・目黒こどもスクールのウェブサイトでダウンロードができます。無断複写・引用はご遠慮ください。

※2. このプリントを活用したオンライン授業のスケジュールは、しながわ・目黒こどもスクールのウェブサイトでご確認ください。



# おうちで、よろう。

Study at home. 小学校受験の家庭学習教材

## 図形：折り重ね 67

真ん中の線で折った形を一番右のように☆と○の順番で繋げた時、どのように見えるかを考えて○をかきます。

	+		=	
	+		=	
	+		=	

※1. このプリントは、しながわ・目黒こどもスクールのウェブサイトでダウンロードができます。無断複写・引用はご遠慮ください。

※2. このプリントを活用したオンライン授業のスケジュールは、しながわ・目黒こどもスクールのウェブサイトでご確認ください。



# おうちで、やろう。

Study at home. 小学校受験の家庭学習教材

## 図形：置き換え 22

上の四角はお手本です。左側にある3種類のカードをいくつか使って模様をつくります。その右側は3種類のカードをどのように並べたか、並べた順にその下にマークが書いてあります。下の四角の中の形はどのカードを並べてできているのかを考え、その場所にお手本と同じマークをかきましょう。



※1. このプリントは、しながわ・目黒こどもスクールのウェブサイトでダウンロードができます。無断複写・引用はご遠慮ください。

※2. このプリントを活用したオンライン授業のスケジュールは、しながわ・目黒こどもスクールのウェブサイトでご確認ください。





# おうちで、やろう。

Study at home. 小学校受験の家庭学習教材

## 図形：置き換え 23

上の四角はお手本です。左側にある3種類のカードをいくつか使って模様をつくります。その右側は3種類のカードをどのように並べたか、並べた順にその下にマークが書いてあります。下の四角の中の形はどのカードを並べてできているのかを考え、その場所にお手本と同じマークをかきましょう。

				
			→	

																	
<table border="1" style="width: 100%; border-collapse: collapse;"> <tr><td style="text-align: center;">○</td><td style="text-align: center;">△</td><td style="text-align: center;">○</td><td style="text-align: center;">○</td></tr> <tr><td style="text-align: center;">○</td><td style="text-align: center;">×</td><td style="text-align: center;">×</td><td style="text-align: center;">△</td></tr> </table>	○	△	○	○	○	×	×	△	<table border="1" style="width: 100%; border-collapse: collapse;"> <tr><td style="text-align: center;">○</td><td style="text-align: center;">△</td><td style="text-align: center;">○</td><td style="text-align: center;">×</td></tr> <tr><td style="text-align: center;">×</td><td style="text-align: center;">×</td><td style="text-align: center;">△</td><td style="text-align: center;">△</td></tr> </table>	○	△	○	×	×	×	△	△
○	△	○	○														
○	×	×	△														
○	△	○	×														
×	×	△	△														
																	
<table border="1" style="width: 100%; border-collapse: collapse;"> <tr><td style="text-align: center;">○</td><td style="text-align: center;">△</td><td style="text-align: center;">△</td><td style="text-align: center;">○</td></tr> <tr><td style="text-align: center;">×</td><td style="text-align: center;">○</td><td style="text-align: center;">○</td><td style="text-align: center;">×</td></tr> </table>	○	△	△	○	×	○	○	×	<table border="1" style="width: 100%; border-collapse: collapse;"> <tr><td style="text-align: center;">○</td><td style="text-align: center;">○</td><td style="text-align: center;">○</td><td style="text-align: center;">○</td></tr> <tr><td style="text-align: center;">×</td><td style="text-align: center;">△</td><td style="text-align: center;">△</td><td style="text-align: center;">△</td></tr> </table>	○	○	○	○	×	△	△	△
○	△	△	○														
×	○	○	×														
○	○	○	○														
×	△	△	△														

※1. このプリントは、しながわ・目黒こどもスクールのウェブサイトでダウンロードができます。無断複写・引用はご遠慮ください。  
※2. このプリントを活用したオンライン授業のスケジュールは、しながわ・目黒こどもスクールのウェブサイトでご確認ください。



# おうちで、やろう。

Study at home. 小学校受験の家庭学習教材

## 図形：反転 16

左のお手本を上への矢印の向きに回して裏返した時の見え方を考えて、左の四角にかきます。

The image displays a series of 12 diamond-shaped puzzles arranged in a 3x4 grid. Each puzzle contains a path of connected dots. The first two columns are identical, serving as a guide. The last two columns show the result of rotating the guide puzzles 180 degrees. A vertical line separates the guide from the rotated examples.

※1. このプリントは、しながわ・目黒こどもスクールのウェブサイトでダウンロードができます。無断複写・引用はご遠慮ください。  
 ※2. このプリントを活用したオンライン授業のスケジュールは、しながわ・目黒こどもスクールのウェブサイトでご確認ください。



# おうちで、やろう。

Study at home. 小学校受験の家庭学習教材

図形：反転 17

左のお手本を上矢印の向きに回して裏返した時の見え方を考えて、左の四角にかきます。

※1. このプリントは、しながわ・目黒こどもスクールのウェブサイトでダウンロードができます。無断複写・引用はご遠慮ください。  
 ※2. このプリントを活用したオンライン授業のスケジュールは、しながわ・目黒こどもスクールのウェブサイトでご確認ください。