言語：音の数 13

左の四角の中の絵の音の数と同じ数の星を右の四角の中から見つけて線で結びます。



※1. このプリントは、しながわ・目黒こどもスクールのウェブサイトでダウンロードができます。無断複写・引用はご遠慮ください。
※2. このプリントを活用したオンライン授業のスケジュールは、しながわ・目黒こどもスクールのウェブサイトでご確認ください。
ICT 教育の小学校受験
しながわ・目黒こどもスクール
© こどもスクール ltd.

言語：音の数 14

左の四角の中の絵の音の数と同じ数の星を右の四角の中から見つけて線で結びます。

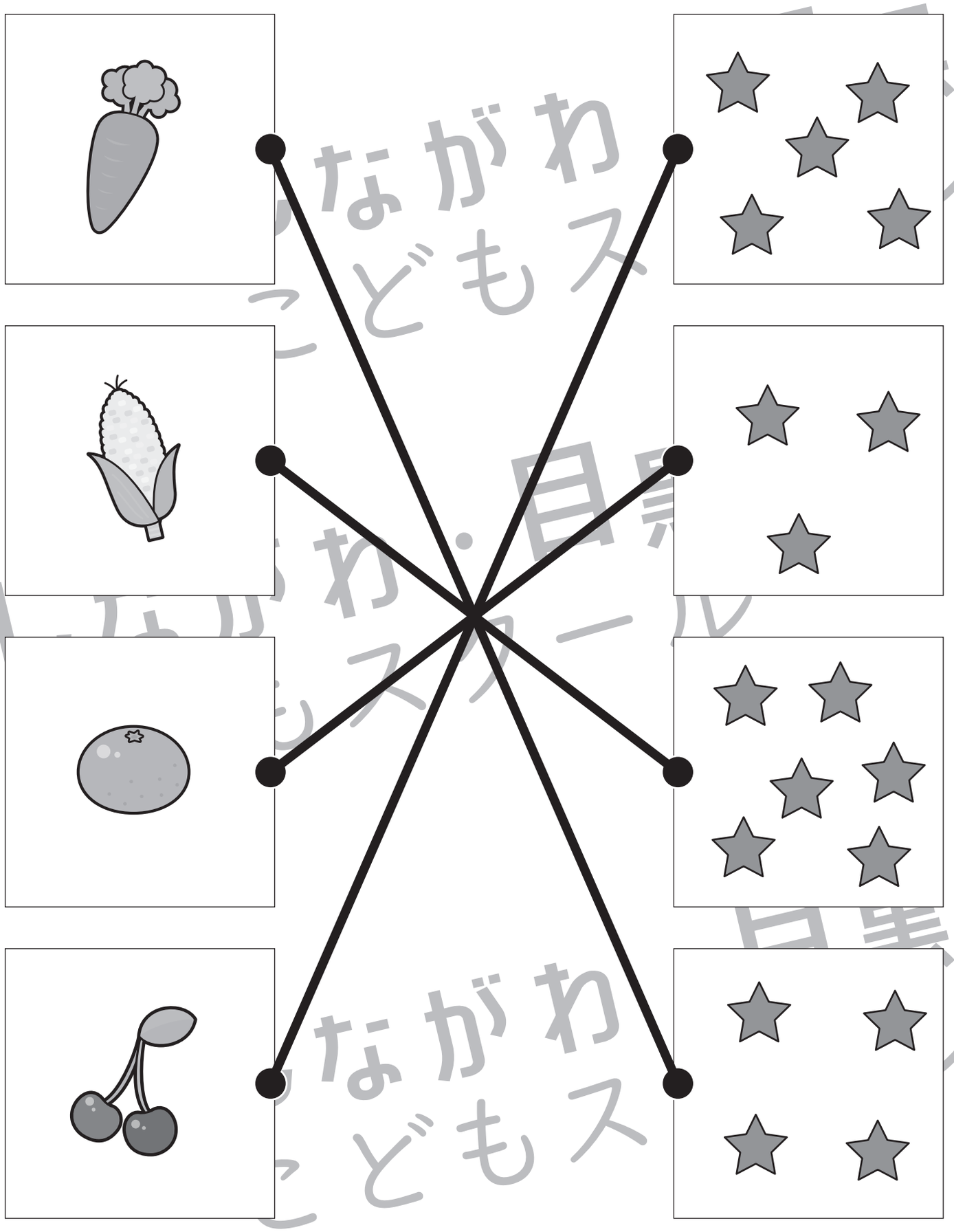

※1. このプリントは、しながわ・目黒こどもスクールのウェブサイトでダウンロードができます。無断複写・引用はご遠慮ください。
※2. このプリントを活用したオンライン授業のスケジュールは、しながわ・目黒こどもスクールのウェブサイトでご確認ください。
ICT 教育の小学校受験
しながわ・目黒こどもスクール
© こどもスクール ltd.

図形：重なり1

左の四角の中は３つの形が重なっています。この中で上から2番目の形を右の四角の中から見つけて○をつけます。

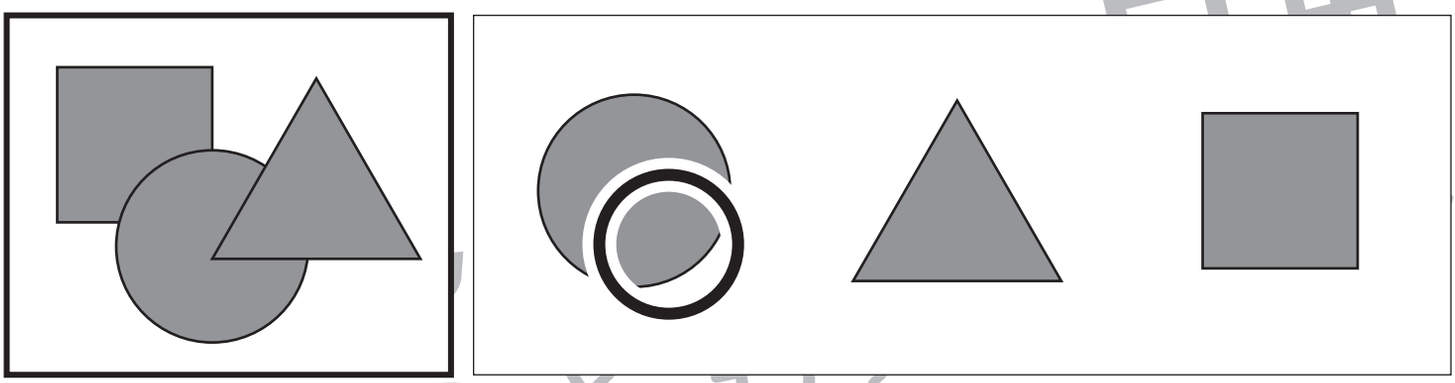

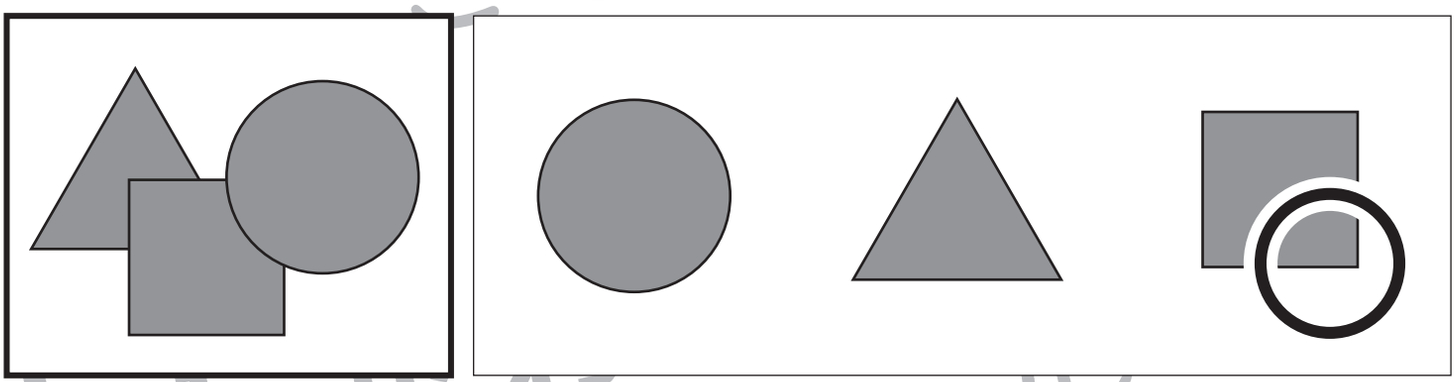

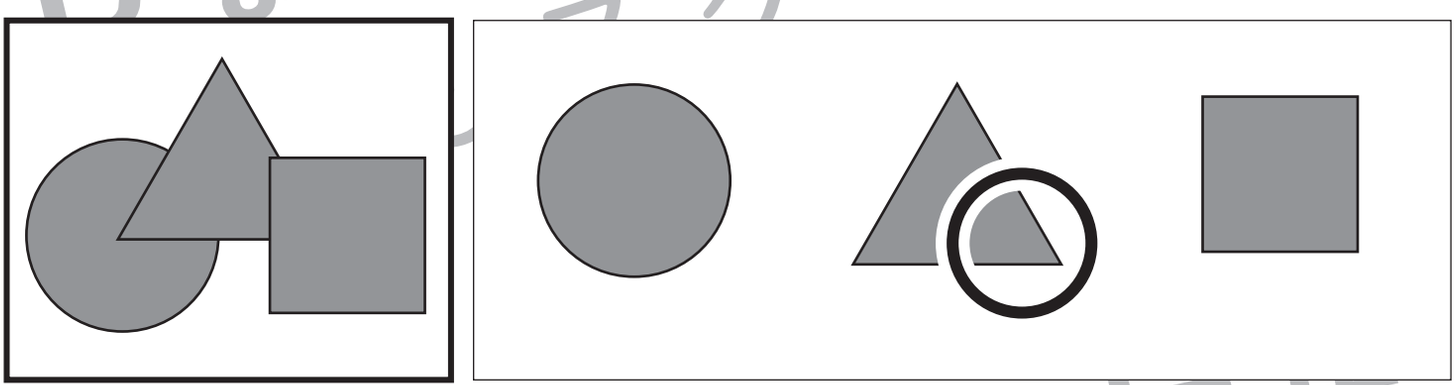

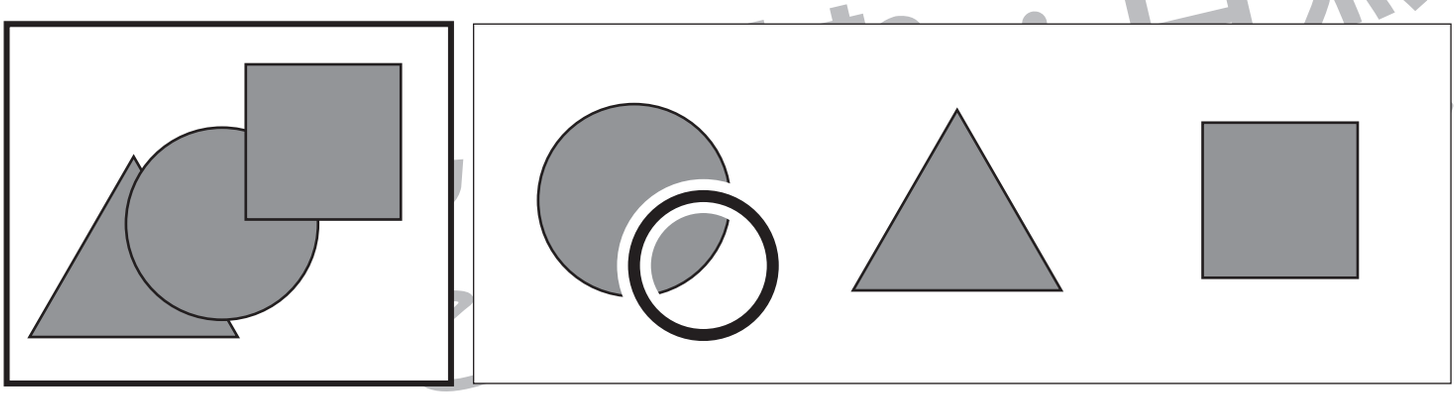

※1.このプリントは、しながわ・目黒こどもスクールのウェブサイトでダウンロードができます。無断複写・引用はご遠慮ください。
※2.このプリントを活用したオンライン授業のスケジュールは、しながわ・目黒こどもスクールのウェブサイトでご確認ください。

© こどもスクール ltd.

おうちで、やろう。年中児版

Study at home. 小学校受験の家庭学習教材

図形：重なり２

左の四角の中は３つの形が重なっています。この中で一番下の形を右の四角の中から見つけて〇をつけます。

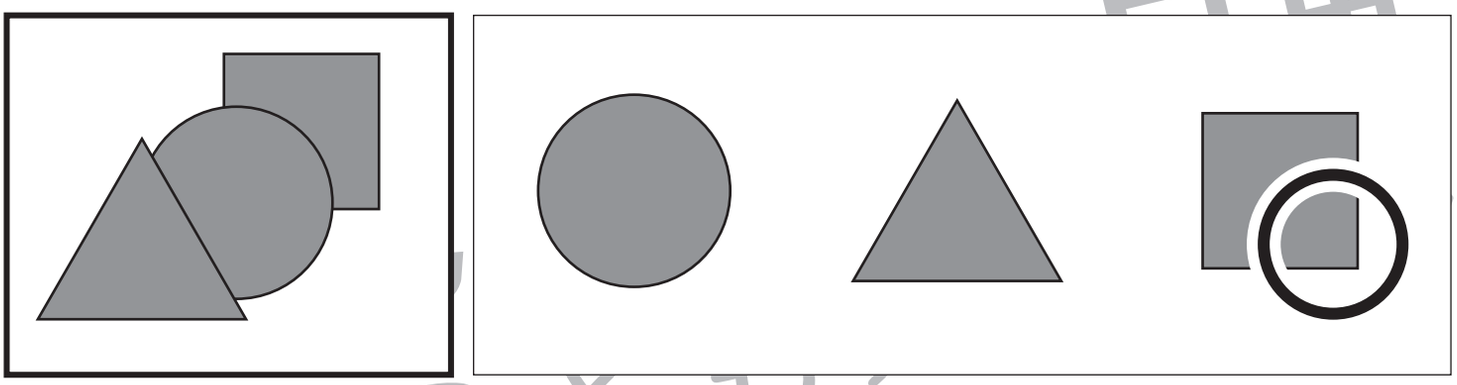

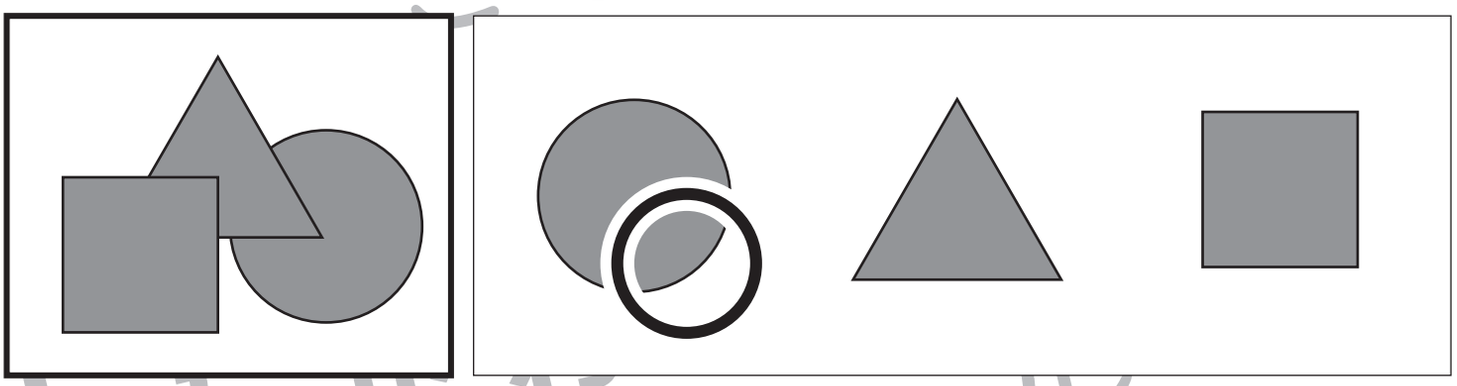

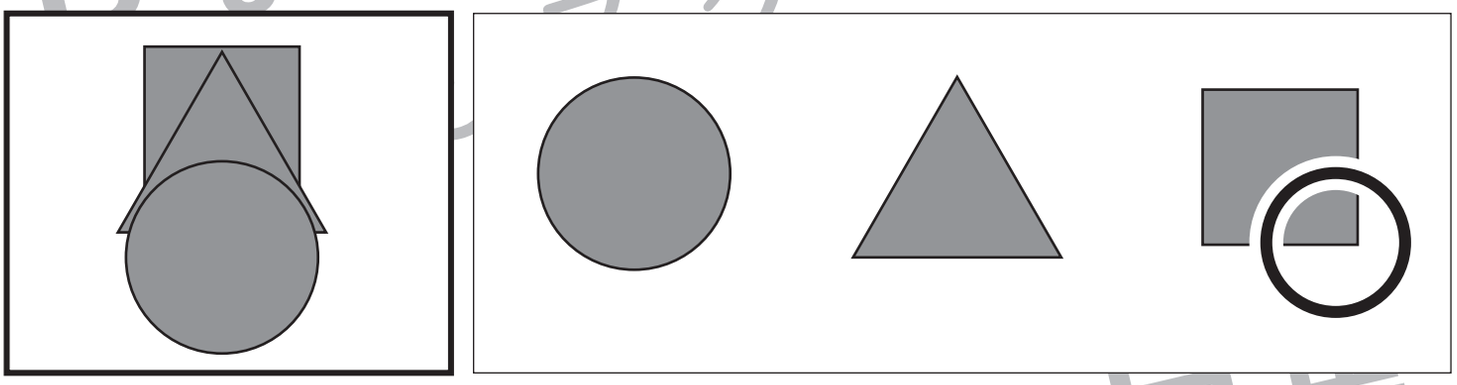

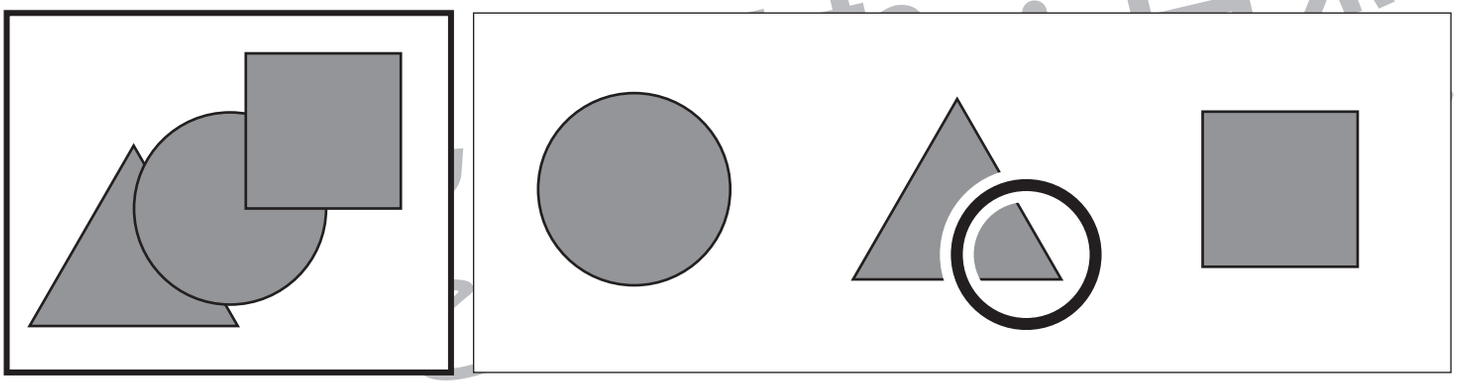

※１. このプリントは、しながわ・目黒こどもスクールのウェブサイトでダウンロードができます。無断複写・引用はご遠慮ください。
※２. このプリントを活用したオンライン授業のスケジュールは、しながわ・目黒こどもスクールのウェブサイトでご確認ください。

ICT 教育の小学校受験
しながわ・目黒
こどもスクール
© こどもスクール Ltd.

図形：置き換え２

左の四角の白丸を×にかえて、右の四角の同じ場所にかきます。



※1. このプリントは、しながわ・目黒こどもスクールのウェブサイトでダウンロードができます。無断複写・引用はご遠慮ください。
※2. このプリントを活用したオンライン授業のスケジュールは、しながわ・目黒こどもスクールのウェブサイトでご確認ください。

図形：置き換え３

左の四角の白丸を×にかえて、黒丸を△にかえて右の四角の同じ場所にかきます。



※1.このプリントは、しながわ・目黒こどもスクールのウェブサイトでダウンロードができます。無断複写・引用はご遠慮ください。
※2.このプリントを活用したオンライン授業のスケジュールは、しながわ・目黒こどもスクールのウェブサイトでご確認ください。